

**GUIDE UTILISATION DU PORTAIL DES AIDES
POUR LES ETABLISSEMENTS DE FORMATION**

AVRIL 2024



Table des matières

I – Connexion à l’outil	3
II - Création d’une demande.....	3
III – Connexion si compte déjà créé	4
IV – Déposer une candidature.....	6
V – Dossier en cours de constitution.....	11

I – Connexion à l'outil

Adresse de connexion au Portail des aides pour la bourse de la Réussite des Lycéens :

https://aides.auvergnerhonealpes.fr/aides/#/crauraprod/connecte/F_EDUC_REUSSITE/depot/simple

Recherche de l'aide « bourse de la réussite des lycéens »

Rechercher « Bourse de la réussite »
et cliquer dessus pour pouvoir
déposer une demande

Sélection de l'aide

Merci de sélectionner une aide parmi celles proposées ci-dessous

Recherche par libellé

Filtrer par famille de tiers

Liste des aides

[Bourse de la réussite des lycéens](#)

II- Création d'une demande :

Pour vous connecter : Si c'est la première fois que vous vous connectez, suivre la procédure suivante.

Création d'une demande

Informations générales

Téléservice *

Libellé

Date de réception

Tiers demandeur *

Tiers bénéficiaire *

Indiquer le nom de votre
établissement dans le tiers
demandeur et le nom du jeune
demandeur dans le tiers
bénéficiaire

Vous pouvez mettre ce que vous souhaitez au
niveau de l'identifiant et du mot de passe mais
dans le respect du nombre de caractères
indiqués.

Attention : Pensez à conserver vos codes. Ils vous
serviront à suivre l'avancement de la candidature
et à déposer le diplôme obtenu par le jeune dans
un second temps.

Vous devez recevoir à l'adresse électronique que
vous avez communiquée un lien pour activer
votre compte.

Vous allez dès à présent pouvoir remplir le dossier de candidature du jeune que vous souhaitez proposer à la Bourse de la Réussite des Lycéens. Si vous avez 2 jeunes, la création d'un seul compte suffit mais ensuite il faudra une fois la première demande transmise, déposer une nouvelle demande.

Avant de commencer, pensez à vous munir des pièces justificatives suivantes :

- **Pièces obligatoires :**

- Un relevé d'identité bancaire (Compte courant zone SEPA) au nom du jeune.
- L'attestation d'utilisation des données personnelles par la Région signée par le jeune (à télécharger lors de l'inscription sur le portail des aides)
- Pour les jeunes mineurs à la date de la demande, une autorisation parentale de percevoir la bourse, signée par les parents du jeune. (à télécharger lors de l'inscription sur le portail des aides)
- **Les 2 bulletins trimestriels ou le bulletin semestriel de l'année en cours**
- Carte d'identité du jeune recto verso en cours de validité

- Pièces facultatives :


- Tout document venant à l'appui de la candidature du jeune

III – Connexion si compte déjà créé


Ou

 Connexion

Tous les champs sont obligatoires



Identifiant ou adresse électronique



Mot de passe

[Mot de passe oublié ?](#)

Se connecter ➔

En cliquant sur l'écran de connexion, vous pouvez maintenant saisir votre identifiant et mot de passe pour vous connecter et déposer la candidature d'un ou de deux jeunes.

Vous n'avez pas encore de compte ? [Créez-en un.](#)

Vous avez déjà créé un compte mais vous ne vous rappelez plus soit de l'identifiant soit du mot de passe, cliquez sur « Récupérer mes informations de connexion ».



Bienvenue

Connectez-vous à votre espace personnel.

Connexion

Identifiant ou adresse électronique

Mot de passe

Récupérer mes informations de connexion

Se connecter

Récupérer mes informations de connexion

Créer un compte

Récupérer mes informations de connexion

Identifiant oublié

Récupérez votre identifiant en indiquant ci-dessous votre adresse électronique, puis retrouvez-le dans le courriel qui vous sera transmis.

Adresse électronique *

Valider

Réinitialisation du mot de passe

Réinitialisez votre mot de passe en indiquant ci-dessous votre identifiant ou votre adresse électronique, puis suivez les instructions fournies dans le courriel qui vous sera transmis.

Identifiant ou adresse électronique *

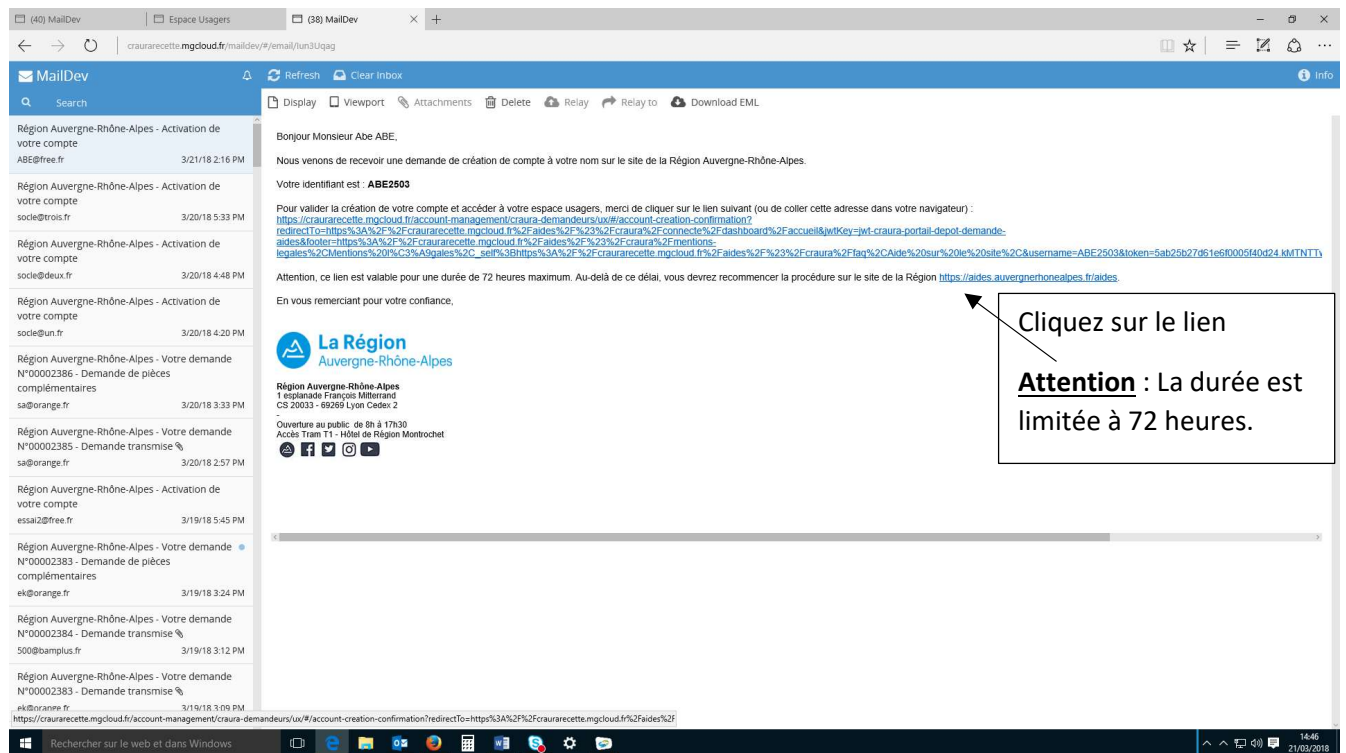
Valider

Les champs marqués d'un astérisque * sont obligatoires.

Vous pouvez saisir votre adresse électronique pour récupérer l'identifiant

Ou mettre l'identifiant ou l'adresse pour récupérer le mot de passe

Pensez à valider



IV – Déposer une candidature

Ecran du préambule

Cliquer sur suivant et préparer les pièces à joindre au dossier :

Liste des pièces à fournir

TELECHARGER ET COMPLETER LES PIECES JUSTIFICATIVES **AVANT** DE COMMENCER VOTRE DEPOT DE CANDIDATURE : Le dossier de candidature doit être rempli conjointement par l'établissement et par le jeune proposé par celui-ci.

Les pièces à fournir à l'appui du dossier seront les suivantes :

- Les 2 bulletins de **l'année en cours** (ATTENTION : NE PAS LAISSER DE CASE VIDE SUR LES CASES PREVUES POUR LES NOTES : pour les établissements qui ont des bulletins semestriels, reporter dans la 2^{ème} case la même note que celle du 1^{er} bulletin semestriel pour que la note 0 ne se mette pas automatiquement et fausse le calcul)
- Le formulaire rempli en ligne
- Le RIB. Le RIB doit être celui d'un compte courant zone SEPA et être au nom du jeune proposé
- La copie de la carte d'identité du jeune recto verso en cours de validité
- L'autorisation parentale de percevoir la bourse (si le jeune est mineur à la date de la demande) ([formulaire proposé en téléchargement](#));
- Tout document venant à l'appui de la candidature ;
- L'autorisation à l'utilisation des données personnelles du jeune faite par la Région ([formulaire proposé en téléchargement](#))

Après avoir lu le préambule et consulté le règlement, cliquez sur « Suivant »

Suivant ➞

Compléter les conditions d'accès à l'aide

Le jeune ne peut bénéficier qu'une seule fois de l'aide pendant sa scolarité

Le jeune proposé étudie dans un lycée *

☒ Oui ☐ Non

L'établissement se situe en Auvergne-Rhône Alpes *

☒ Oui ☐ Non

Le jeune proposé se trouve dans une des situations suivantes : classe de seconde ou classe de première année de CAP (voie scolaire) ou première année BTS (voie scolaire) ou première année de CPGE *

☒ Oui ☐ Non

Le jeune proposé a bénéficié de cette bourse dans le passé *

☐ Oui ☒ Non

Je déclare que les informations renseignées sur cette demande de subvention sont exactes et sincères *

☒ Oui ☐ Non

Compléter les coordonnées de votre établissement

 Votre structure

[Précédent](#) [Suivant](#)

Les champs marqués d'un * sont obligatoires.

● Identification

 LYCEE POLYVALENT ANDRE ARGOUGES	 Adresse principale
Siret : 193816030 00012	59- 61
Type de tiers : Lycée public Education Nationale	61 RUE LEON JOUHAUX
NAF : 85.31Z - Enseignement secondaire général	38029 GRENOBLE CEDEX 2
Forme juridique : Lycées	FRANCE
Code UAI/RNE : 0383339Y	
☎ 06 00 00 00 00	
✉ ylouahab@free.fr	
Note : TLPU065	

Et cliquer sur **suivant**

Choisir ensuite la famille du bénéficiaire (particulier) et cliquer sur suivant -

The screenshot shows a web application interface for selecting the beneficiary's family. The form is titled "Choix de la famille du bénéficiaire" and includes a "Précédent" button on the left and a "Suivant" button on the right. Below the title, there is a message: "Veuillez saisir les informations nécessaires à la vérification d'existence du tiers. Les champs marqués d'un * sont obligatoires." The form contains a dropdown menu for "Le bénéficiaire est un(e) *" with "Particulier" selected. Below this, there are radio buttons for "Domicilié(e)" with "En France" selected and "À l'étranger" unselected. A link "la notice" is provided for more information. A red callout box with an arrow pointing to the "Suivant" button contains the text: "Vous allez maintenant remplir des informations concernant le jeune que vous souhaitez promouvoir à la bourse de la Réussite". Another red callout box with an arrow pointing to the "Adresse électronique du jeune *" field contains the text: "Pensez bien à récupérer l'adresse mail du jeune, son téléphone." The form also includes fields for "Civilité *", "Nom *", "Prénom *", "Date de naissance *", "Numéro de téléphone du jeune *", and "Portable". A footer bar at the bottom contains "Mentions légales | Aide sur le site", "Rechercher sur le web et dans Windows", and "Région Auvergne-Rhône-Alpes - 2017".

Choix de la famille du bénéficiaire

Précédent Suivant

Veuillez saisir les informations nécessaires à la vérification d'existence du tiers.
Les champs marqués d'un * sont obligatoires.

Le bénéficiaire est un(e) * Particulier

Domicilié(e) ☒ En France ☐ À l'étranger

Pour connaître les principes de l'API Entreprise, veuillez cliquer sur [la notice](#)

Vous allez maintenant remplir des informations concernant le jeune que vous souhaitez promouvoir à la bourse de la Réussite

Pensez bien à récupérer l'adresse mail du jeune, son téléphone.

Identification du jeune méritant

Précédent Suivant

Veuillez saisir les informations nécessaires à la création du jeune méritant

Généralités

Le bénéficiaire est un(e) * Particulier

☒ En France ☐ À l'étranger

Le bénéficiaire

Civilité * - Votre choix -

Nom *

Prénom *

Adresse électronique du jeune * L'adresse électronique renseignée doit être celle du jeune proposé

Date de naissance *

Numéro de téléphone du jeune * Le numéro de téléphone renseigné doit être celui du jeune proposé

Portable

Précédent Suivant

Mentions légales | Aide sur le site

Rechercher sur le web et dans Windows

Région Auvergne-Rhône-Alpes - 2017

14:59 09/03/2018


Partie à remplir par l'établissement

Compléter avec les moyennes des 2 1^{ers} trimestres ou le bulletin semestriel de l'année en cours. Si un seul bulletin semestriel, indiquer la même note dans la 2^{ème} case sinon le calcul de la moyenne sera faussé.

• Partie à remplir par l'établissement

Un dossier de candidature a déjà été présenté l'année dernière pour ce jeune * ☐ Oui ☒ Non

Le jeune est mineur à la date de la demande * ☒ Oui ☐ Non

Année d'entrée dans l'établissement du jeune proposé * 
Veuillez sélectionner un exercice

Filière *
Veuillez sélectionner une valeur

Ce jeune vous a été recommandé par *
Veuillez sélectionner une valeur

Le jeune est boursier * ☒ Oui ☐ Non

Moyenne du premier trimestre de l'année en cours du jeune (sur 20) *

Moyenne du deuxième trimestre de l'année en cours du jeune (sur 20) *
Si un seul bulletin semestriel, mettre la même note que le premier bulletin

Moyenne générale des 2 trimestres de l'année

Partie à compléter avec le jeune sur ses motivations

• Partie à remplir par le jeune ou en collaboration avec le jeune


En quoi a consisté votre action ou votre engagement *

Motivations de votre action ou votre engagement *

En quoi votre parcours est méritant *

Compléter la domiciliation bancaire du jeune :

Le Relevé d'identité bancaire qui doit être joint doit être au nom du jeune pour qui vous demandez la bourse et le compte bancaire courant doit faire partie de la zone SEPA

 Domiciliation bancaire du jeune

Précédent

Suivant


Pour les **domiciliations bancaires françaises ou européennes SEPA**, laisser la coche à **Non** par défaut à la question « Domiciliation bancaire à l'étranger, hors SEPA ». La liste des pays de la zone SEPA est disponible [ici](#).
Cocher **Oui** uniquement si la domiciliation bancaire est située à **l'étranger en dehors de cette zone SEPA** (pays non listés ci-dessus).

/!\ Les coordonnées bancaires à saisir ci-dessous doivent être celles du jeune méritant /!

Les champs marqués d'un * sont obligatoires.

• Sélectionnez la domiciliation que vous souhaitez utiliser :


Ajouter les pièces obligatoires et facultatives :

 Pièces

Précédent

Suivant

Veuillez ajouter les pièces nécessaires à la prise en compte de votre demande
Les champs marqués d'un * sont obligatoires.

 Documents

Vous pouvez seulement déposer des documents avec les extensions suivantes :

.pdf, .doc, .docx, .xls, .xlsx, .png, .jpg, .jpeg, .gif

☒ Carte d'identité ou passeport en cours de validité du jeune*

Ajouter

☒ Les trois derniers bulletins scolaires du jeune*

Ajouter

☒ Pièces complémentaires

Tout document venant à l'appui de la candidature (EX : Attestation de l'association, recommandation d'une personne morale...)

Ajouter

☒ L'autorisation à l'utilisation des données personnelles du jeune faite par la Région*

Ajouter

Enregistrer

Suivant

Dernière étape avant la transmission : vérifier l'ensemble du dossier

Confirmer la demande en cliquant sur la case « j'atteste..... »

Dernière étape avant transfert à la Région

⏪ Précédent

Si votre demande est complète, veuillez cocher la case d'attestation sur l'honneur, puis cliquer sur **"Transmettre"** pour l'envoyer aux services de la Région. Un récapitulatif de la demande sera alors produit et transmis par mail.

Vous ne pourrez plus la modifier sauf dans le cadre d'une demande complémentaire de la part de la Région. Elle ne sera visible par les services de la Région qu'après transmission.

⚠ Merci de patienter jusqu'à la fin de la génération du récapitulatif (sinon il sera vide) ⚠

Les champs marqués d'un * sont obligatoires.

Récapitulatif des informations saisies

☐ * J'atteste sur l'honneur de l'exactitude des informations fournies

En cliquant sur "Transmettre", vous reconnaissez avoir pris connaissance du [guide des aides](#).

i Lorsque votre demande sera transmise, elle sera visible par tous les comptes reliés à ce tiers. Vous pouvez dès à présent modifier les personnes ayant accès à cette demande, ou vous pourrez le faire à tout moment via la liste de vos demandes.

Gérer l'accès à la demande

⏪ Précédent **Transmettre** ⏩

Cliquer sur transmettre pour envoyer le dossier finalisé à la région

V – Dossier en cours de constitution

Si vous avez commencé à saisir des informations et que vous n'avez encore rien transmis, lorsque vous vous reconnecterez au site : attention il faudra cliquer sur « mes demandes d'aides » et non sur Déposer une demande car sinon vous risquez de créer plusieurs brouillons.

Si vous n'avez pas finalisé un dossier, vous pouvez retourner dans « mes demandes d'aide » pour reprendre le dossier et le compléter.

Mes demandes d'aides

Mes demandes **12** Partagées avec moi

Selon le statut des demandes, vous pouvez accéder à leur suivi, aux réponses aux sollicitations et à l'avancement de leur paiement.

Rechercher...

Rechercher

Statut : Recherche par statut...

Téléservice : Recherche par téléservice...

Exercice : Non filtré

Bourse de la réussite des lycéens - Monsieur Dfqfd DFQSF

En cours de création Créée le vendredi 28 juillet 2023 à 10:54

Reprendre ...

VI – Suite de l’instruction du dossier du ou des jeunes déposés sur le portail des aides

Début juillet, une commission pré sélectionnera les candidatures des jeunes. La confirmation de l’obtention de la bourse de la Réussite des lycéens se fera une fois que la commission aura validé les dossiers.

Le paiement se fera par arrêté du Président de Région. Vous n’aurez pas à rajouter de pièce une fois le dossier validé par le jury. Une notification sera adressée au lycée demandeur et au (x) jeune (s) bénéficiaire (s).

Pour toute question complémentaire :

Vous pouvez adresser un mail à l’adresse suivante : boursedelareussitelyceens@auvergnerhonealpes.fr

ou contacter : Géraldine COTTA – Chargée de Mission au 04 26 73 39 95